

Platforma e-learningowa UO – strefa studenta

Ten artykuł zawiera opis podstawowej funkcjonalności platformy e-learningowej z punktu widzenia studenta – uczestnika kursu learningowego. Opis uwzględnia wszystkie elementy kursu pt. **Stres i sytuacje trudne** prowadzonego przez profesora Krzysztofa Kaniastego dla III roku psychologii dziennej.

1. Uruchomienie i zalogowanie się do platformy.

Platforma dostępna jest pod adresem <http://estudia.uni.opole.pl> dla wszystkich studentów i pracowników Uniwersytetu Opolskiego posiadających konto e-mail w domenie uni.opole.pl.

Uwaga: Zaleca się korzystanie z przeglądarki internetowej Mozilla Firefox (wg zapewnień producenta platformy, firmy 4System, ta przeglądarka dobrze obsługuje platformę).





Korzystając z przycisku Zaloguj w okienku logowania zostaniemy przeniesieni do Centralnego Systemu Logowania (CAS) Uniwersytetu Opolskiego gdzie logujemy się za pomocą adresu e-mail (indeks@student.uni.opole.pl) oraz posiadanego hasła do tego konta.

Uwaga: W aplikacji CAS mamy możliwość zmiany własnego hasła, jego odzyskania i wiele innych.

W wyniku poprawnego logowania (weryfikacji adresu e-mail i hasła) uzyskujemy dostęp do naszej platformy e-learningowej.

Dzisiaj jest: piątek, 8 lutego 2013 Użytkownik: Stress Testowy | Wyloguj

TułaJ Jesteś: [Poniż](#) » Strona startowa

Wyszukiwarka

[Zawieszowane...](#)

Ostatnie artykuły

- [O platformie](#)
- [E-learning](#)
- [Wszystkie artykuły](#)

Aktualności

[Uniwersytecki System Obsługi Studiów](#)
USOS jak podaje [Wikipedia](#) jest to „(...) system informatyczny służący do zarządzania tokiem studiów w szkole wyższej (...)”.

[Wszystkie aktualności](#)

Menu podręczne

- [Strona startowa](#)
- [Moje zadania](#)
- [Moje ścieżki szkoleniowe](#)
- [FAQ](#)
- [Przeglądanie ogłoszeń](#)
- [Wykłady online](#)
- [E-learning](#)

Moje ścieżki szkoleniowe

Lp	Nazwa	Opis	Data rozpoczęcia	Data ukończenia
1	ZIMA 2012/2013 Stres i sytuacje trudne: III dzienne kliniczne	Kurs przeznaczony jest dla studentów III psychologii dziennej klinicznej w semestrze zimowym 2012/2013.	2012-10-01 00:00:00	2013-03-31 23:59:59
2	LATO 2012/2013 Stres i sytuacje trudne: III dzienne społeczne	Kurs przeznaczony jest dla studentów III psychologii dziennej społecznej w semestrze letnim 2012/2013.	2013-02-08 00:00:00	2013-06-30 23:59:59

TWÓJ KURS

[Więcej...](#)

Otwarte ścieżki szkoleniowe

Lp	Nazwa	Opis
1	Otwarte ścieżki szkoleniowe	serdecznie zapraszam

[Więcej...](#)

Kursy otwarte

Lp	Nazwa	Opis	Ostatnio rozwiązywany
Nie znaleziono danych			

[Więcej...](#)

Historia

Lp	Nazwa	Opis	Data rozpoczęcia	Data ukończenia
1	Stres i sytuacje trudne: dwiozenie - III Kliniczne	Kurs jest przeznaczony dla studentów studiów dziennych III roku psychologii o specjalności klinicznej	2012-02-13 00:00:00	2012-06-27 23:59:59

Zwróć uwagę na:

1. W prawym górnym rogu ekranu znajduje się informacja o zalogowanym użytkowniku oraz link do wylogowania z platformy po zakończeniu pracy na platformie.
2. W centralnym miejscu ekranu znajduje się lista dostępnych dla zalogowanego użytkownika kursów learningowych. W tym miejscu masz dostęp do pełnej informacji o zawartości kursu (opis jego elementów składowych z terminami) a także możliwość jego uruchomienia.

2. Elementy składowe kursu learningowego.

W tym rozdziale znajduje się opis wszystkich elementów kursu z jakimi będziemy mieli do czynienia w kursie Stres i sytuacje trudne. Platforma zawiera jeszcze wiele więcej elementów ale na tym etapie nauczania nie będą one stosowane i nie są więc przedmiotem tego krótkiego opisu. Opisane tutaj elementy będą widoczne i dostępne po uruchomieniu swojej wybranej ścieżki szkoleniowej. Są one grupowane czyli wyświetlane w następującej kolejności:

1. Powiadomienia
2. Ogłoszenia
3. Zasoby
4. Zadania otwarte

5. Forum

Dodatkowo, ponieważ okres trwania nauczania to cały jeden semestr, elementy te dzielone są na tzw. etapy. Niestety platforma e-learningowa Uniwersytetu Opolskiego nie posiada funkcji podziału całego kursu na etapy (a w ramach etapu podział na elementy), dlatego też przyjęliśmy układ odwrotny czyli w ramach grupy elementów w opisach są prezentowane nazwy etapów.

2.1. Powiadomienia

Są elementem kursu zawierającym bardzo ważne informacje z punktu widzenia uczestnika kursu. Przykładem może być informacja o umieszczeniu na platformie nowego etapu kursu, nowych zasobów lub o terminie nadesłania zadania otwartego (notatnika). Powiadomienia mogą być wysyłane na adres e-mail, są oczywiście dostępne po zalogowaniu się do platformy.

Dzisiaj jest: środa, 26 września 2012

Użytkownik: Stress Testowy | Wyloguj

UNIWERSYTET OPOLSKI

<< Portal | Ścieżki szkoleniowe | Szkolenia ogólnodostępne | Encyklopedia | Kalendarz

Moje ścieżki szkoleniowe | Otwarte ścieżki szkoleniowe | Zapisy

Aktualne | Historia

Tutaj jesteś: Portal » eLearning » Ścieżki szkoleniowe » Moje ścieżki szkoleniowe » Aktualne » Informacje szczegółowe

Informacje szczegółowe

ŚCIEŻKA SZKOLENIOWA: Test Stresu - Stress Testowy

SZCZEGÓŁY

Dostępny: 12.09.2012 00:00 - 28.02.2013 23:59

Opis: Kurs dla studentów III roku psychologii dziennej z przedmiotu Stres i sytuacje trudne. Wprowadzenie do platformy.

Wynik: ukryty

Całkowity czas: ukryty

Data zaliczenia: ukryty

Wykładowcy: Kowal Janusz

POWIADOMIENIA (1)

Lp.	Priorytet	Nazwa powiadomienia	Treść	Autor
1	Normalny	Notatnik etapu 4	NOTATNIK# 4 powinien zawierać refleksje związane z PIĘCIOMA (5) zestawami tematycznymi. OSTATECZNY TERMIN złożenia NOTATNIKA #4: 19 czerwca. Pisemne kolokwium (w sali instytutowej) odbędzie się 26 czerwca o godzinie 10:00. Powodzenia, KK	Janusz Kowal

Tutaj potwierdź przeczytanie powiadomienia

Potwierdź

Ważne: Każde powiadomienie musisz przeczytać i potwierdzić na platformie. Potwierdzenie przeczytania powiadomienia jest jednym z elementów oceny pracy studenta na platformie.

2.2. Ogłoszenia

Są to informacje, podobnie jak powiadomienia, dla uczestników kursu ale z tą różnicą że nie wymaga się potwierdzenia przeczytania ogłoszenia. Najczęściej są to terminarze, wykazy literatury, zasady zaliczenia przedmiotu oraz inne bieżące informacje organizacyjne związane z nauczaniem. Są zwykle dostępne przez cały okres trwania zajęć e-learningowych. Jest to swego rodzaju tablica ogłoszeń instytutowych ale na platformie.

Całkowity czas:

ukryta

Data zaliczenia:

ukryta

Wykładowcy:

Kowal Janusz

POWIADOMIENIA (1)

Lp.	Priorytet	Nazwa powiadomienia	Treść	Autor	
1	Normalny	Notatnik etapu 4	<p>NOTATNIK# 4 powinien zawierać refleksje związane z PIĘCIOMA (5) zestawami tematycznymi. OSTATECZNY TERMIN złożenia NOTATNIKA #4: 19 czerwca.</p> <p>Pisemne kolokwium (w sali instytutowej) odbędzie się 26 czerwca o godzinie 10:00.</p> <p>Powodzenia, KK</p>	Janusz Kowal	

OGŁOSZENIA (1)

Lp.	Priorytet	Nazwa ogłoszenia	Treść	Autor
1	Normalny	Rozpoczynamy zajęcia...	<div><p>LITERATURA PODSTAWOWA</p><p>Hobfoll, S. E. (2006). Stres, kultura i społeczność: Psychologia i filozofia stresu. Gdańsk: GWP.</p><p>Terelak, J.F. (2008). Człowiek i stres: Koncepcje, reakcje, radzenie sobie, modyfikatory. Bydgoszcz: Branta.</p><p>Każdy ETAP może zawierać następujące materiały: Lektura , Zarys, Wykład Towarzyszący, Wykład Niezależny</p><p>OCENIANE ZADANIA STUDENTA</p><p>Notatnik (70% oceny) & Egzamin (30% oceny)</p><p>KONSULTACJE</p><p>kaniasty@iup.edu / krys.kaniasty (SKYPE)</p><p>(szczegóły zostały opisane w Sylabusie (A 0.0), zamieszczony 13 lutego 2012)</p><p>UDANEGO KURSU</p><p>KK</p></div>	Janusz Kowal

KURSY (3)

Lp.		ID	Nazwa kursu	Wejścia	Status ukończenia	Status zaliczenia	Próg	Maks.	Ostatnio	Całkowity
-----	--	----	-------------	---------	-------------------	-------------------	------	-------	----------	-----------

Ważne: Ogłoszenia musisz czytać na bieżąco.

2.3 Zasoby

Bardzo ważny element kursu zawierający pliki z dokumentami, prezentacjami, materiałami multimedialnymi. Każdy zasób jest odpowiednio opisany przez wykładowcę. Ma tytuł i opis tekstowy. Widoczny jest na platformie często tylko w określonym czasie i niekoniecznie przez cały okres trwania kursu. W kolumnie nazwa zasobu znajduje się link do zasobu, umożliwiając pobranie lub jego odczytanie.

Wykładowcy: Kowal Janusz

POWIADOMIENIA (1)

Lp.	Priorytet	Nazwa powiadomienia	Treść	Autor	
1	Normalny	Notatnik etapu 4	<p>NOTATNIK# 4 powinien zawierać refleksje związane z PIĘCIOMA (5) zestawami tematycznymi. OSTATECZNY TERMIN złożenia NOTATNIKA #4: 19 czerwca.</p> <p>Pisemne kolokwium (w sali instytutowej) odbędzie się 26 czerwca o godzinie 10:00.</p> <p>Powodzenia, KK</p>	Janusz Kowal	✔

OGŁOSZENIA (1)

Lp.	Priorytet	Nazwa ogłoszenia	Treść	Autor
1	Normalny	Rozpoczynamy zajęcia....	<p>LITERATURA PODSTAWOWA</p> <p>Hobfoll, S. E. (2006). Stres, kultura i społeczność: Psychologia i filozofia stresu. Gdańsk: GWP.</p> <p>Terelak, J.F. (2008). Człowiek i stres: Koncepcje, reakcje, radzenie sobie, modyfikatory. Bydgoszcz: Branta.</p> <p>Każdy ETAP może zawierać następujące materiały: Lektura , Zarys, Wykład Towarzyszący, Wykład Niezależny</p> <p>OCENIANIE ZADANIA STUDENTA</p> <p>Notatnik (70% oceny) & Egzamin (30% oceny)</p> <p>KONSULTACJE</p> <p>kaniasty@iup.edu / krys.kaniasty (SKYPE)</p> <p>(szczegóły zostały opisane w Sylabusie (A 0.0), zamieszczony 13 lutego 2012)</p> <p>UDANEGO KURSU</p> <p>KK</p>	Janusz Kowal

Link do pobrania zasobu

ZASOBY/PLIKI (2)

Lp.	Priorytet	Nazwa zasobu	Opis	Autor
1	Normalny	ETAP 1 - 1.1 Lektura Terelak	Książka dostępna w czytelni Instytutu	Janusz Kowal
2	Normalny	ETAP 1 - 1.2 Wykład towarzyszący	ETAP 1 - Wykład via KK do Rozdziału 1 Terelaka	Janusz Kowal

KURSY (3)

Link do pobrania zasobu

Ważne: Zasoby pobierz sobie na swój komputer aby przez cały czas trwania nauczania były dostępne bez potrzeby łączenia się z platformą.

2.4 Zadania otwarte (notatnik)

Również bardzo ważny element kursu, zwłaszcza że podlegający szczegółowej ocenie wykładowcy. Zadanie otwarte nazywamy tutaj notatnikiem. Na każdym etapie kursu wykładowca publikuje przynajmniej jedno zadanie otwarte na które to uczestnik kursu musi się wypowiedzieć. Wypowiedź w formie pisemnej musi być udzielona w wyznaczonym terminie i jako załącznik przekazana na platformę.

Kolejne ekrany pokazują sposób przekazania notatnika (dodania własnego zasobu do zadania otwartego). Możesz dodać więcej niż jeden zasób do zadania otwartego jeśli takie było życzenie wykładowcy.

Ważne: Notatnik to Twoje własne uwagi i spostrzeżenia na temat przedstawiony przez wykładowcę. Ma formę pisemną i sporządzany jest w ustalonym terminie. No i przede wszystkim na ocenę.

The screenshot shows the e-learning platform interface. The main content area displays a task titled "Notatnik etapu 4" with a priority of "Normalny" and a status of "Rozpocynamy zajęcia...". The task description includes a list of resources and a table of open tasks. A red box highlights the "Dodaj zasób" button, with a red text overlay: "Uruchom aby wysłać notatnik (dodać własny zasób do zadania)".

Lp.	Priorytet	Nazwa ogłoszenia	Treść	Autor
1	Normalny	Rozpocynamy zajęcia...	LITERATURA PODSTAWOWA Hobfoll, S. E. (2006). Stres, kultura i społeczność. Psychologia i filozofia stresu. Gdańsk: GWP. Terelak, J.F. (2008). Człowiek i stres. Koncepcje, reakcje, radzenie sobie, modyfikatory. Bydgoszcz: Brania. Każdy ETAP może zawierać następujące materiały: Lektura, Zarys, Wykład Towarzyszący, Wykład Niezależny OCENIANE ZADANIA STUDENTA Notatnik (70% oceny) & Egzamin (30% oceny) KONSULTACJE kaniasty@iup.edu / krys.kaniasty (SKYPE) (szczegóły zostały opisane w Syllabusie (A 0.0), zamieszczony 13 lutego 2012) UDANEGO KURSU KK	Janusz Kowal

Lp.	Priorytet	Nazwa zasobu	Opis	Autor
1	Normalny	ETAP 1 - 1.1 Lektura Terelak	Książka dostępna w czytelni Instytutu	Janusz Kowal
2	Normalny	ETAP 1 - 1.2 Wykład towarzyszący	ETAP 1 - Wykład via KK do Rozdziału 1 Terelaka	Janusz Kowal

Lp.	Nazwa zadania	Opis	Status zaliczenia	Ocena
1	Notatnik etapu 4	Proszę o wysłanie NOTATNIKÓW do mnie bezpośrednio na kaniasty@iup.edu. Dziękuję.	niezany	

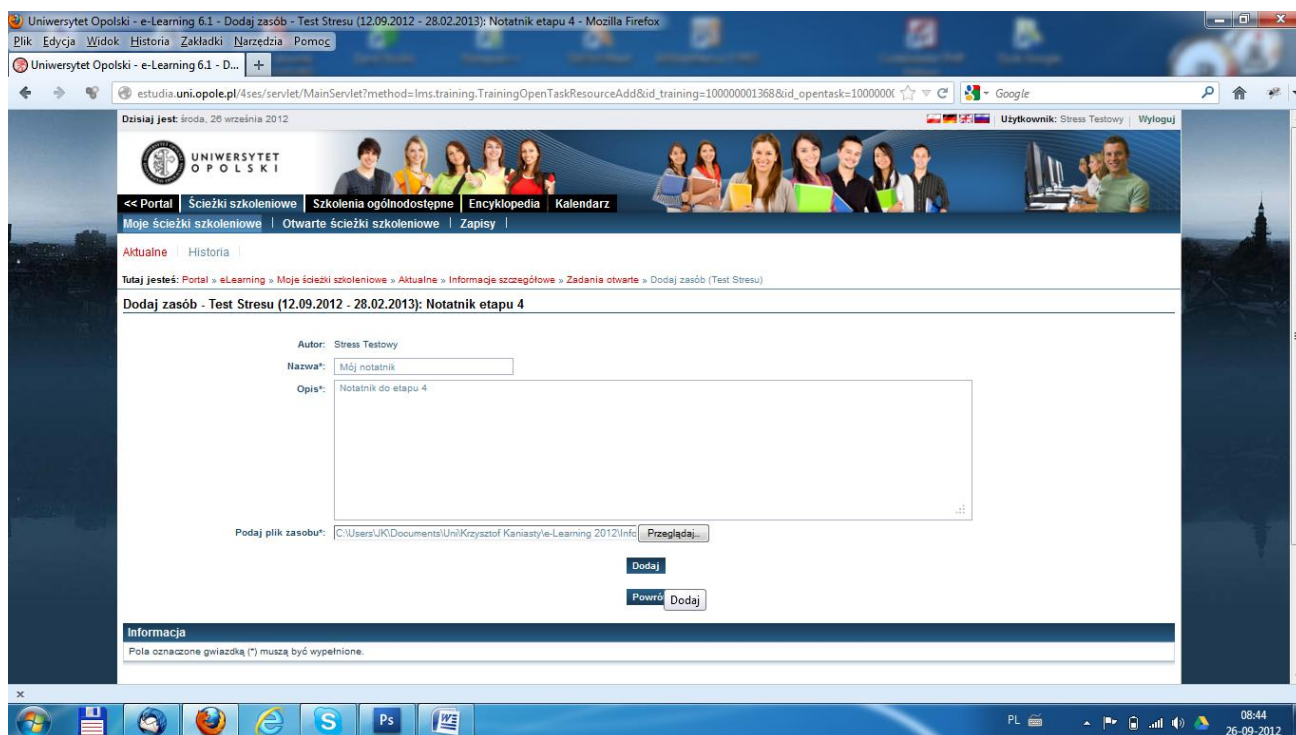
Forum | Kalendarz | Dodaj zasób | Import wyników szkoleń offline | Powrót

Informacja
Aby uruchomić kurs, egzamin lub ankietę należy kliknąć na przycisk "Uruchom" po prawej stronie lub na nazwę wybranego kursu, egzaminu lub ankiety.
kurs egzamin zablokowany - szkolenie zostało ukończonych/zaliczonych
kurs egzamin zablokowany - szkolenie zostało ukończonych/zaliczonych

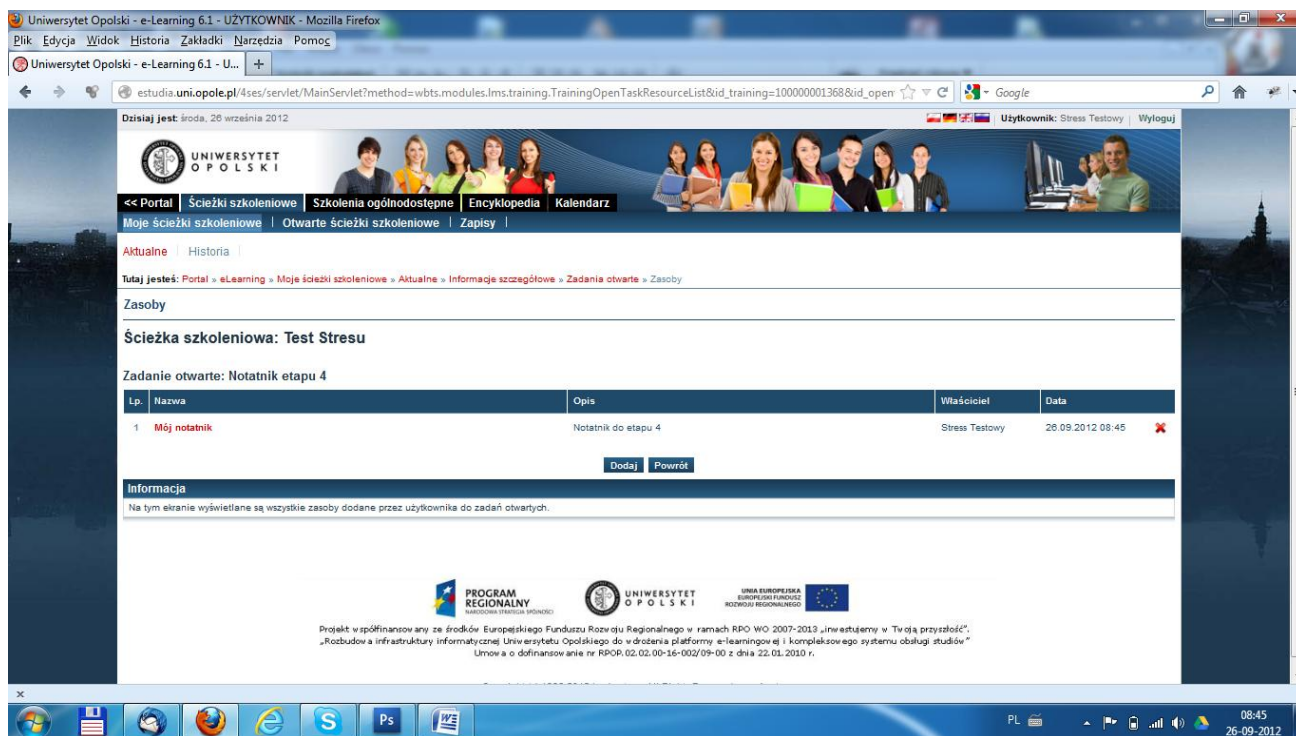
STATUS UKOŃCZENIA
☐ nierozpoczęty - Szkolenie nie zostało uruchomione przez kursanta.
☒ nieukończony - Szkolenie zostało uruchomione przez kursanta, ale nie zostały obejrzane wszystkie strony szkolenia bądź jeśli strony posiadają kroki zaliczenia jeden lub więcej kroków zostało pominiętych.

STATUS ZALICZENIA
☐ niezany - Status zaliczenia jest niezany lub szkolenie nie jest oceniane
☒ niezaliczony - Kursant zdobył mniej punktów niż zdefiniowany próg zaliczenia
☐ zaliczony - Kursant zdobył więcej punktów niż zdefiniowany próg zaliczenia

Na ekranie poniżej wypełnij formularz zgłoszenia notatnika podając jego tytuł, krótki opis oraz wyślij plik notatnika ze swojego komputera za pomocą przycisku **Przeglądaj**. Na końcu uruchom przycisk **Dodaj**.



Jeśli pomyślnie został przesłany notatnik na platformę, zobaczysz ekran jak niżej, a na nim przekazane zasoby (notatniki) do zadania otwartego.



2.5 Forum

To element kursu znany przez internautów nie tylko z platformy e-learningowej. Różnica jest tylko taka że:

- do forum platformy mają dostęp tylko wykładowca (funkcja moderatora forum) i aktywni uczestnicy kursu (każdy uczestnik może być w dowolnym czasie wyłączony z kursu przez wykładowcę),
- wypowiedzi na forum mają ścisły związek z tematem wątku ustalonym przez wykładowcę. Nie jest to więc miejsce wymiany poglądów ale forma dyskusji na zadany temat – konwersatorium.

Wypowiedzi na forum są oczywiście oceniane przez wykładowcę. Możliwe jest również umieszczanie na forum wątków przez jego uczestników ale powinny mieć one związek z tematem zajęć.

Przycisk do uruchomienia forum znajduje się zawsze na końcu wszystkich elementów kursu.

Po uruchomieniu forum masz możliwość wypowiedzi na zadane przez wykładowcę tematy, wystarczy uruchomić link tematu wątku i dołączyć własne uwagi i spostrzeżenia do tematu. Masz również możliwość dodawania własnych spostrzeżeń jako nowy wątek tematu a do wypowiedzi dołączać załączniki (pliki).

Proszę prześledzić cztery następujące po sobie ekrany forum i zwrócić uwagę na komentarze. Zwróć uwagę na ekran czwarty (ostatni z serii prezentowanych) i na linki powrotne tzw. okruszki chleba (ang.

Breadcrumbs) stosowane w celu uproszczenia nawigacji po stronie internetowej. Obecna wersja platformy nie bardzo sobie radzi z nawigacją i poprawnym wyświetlaniem tematów i wątków forum (zwłaszcza ukryta jest widoczność nowych wątków). Używaj tej techniki aby nie mieć wątpliwości czy czytasz wszystkie posty forum.

OGŁOSZENIA (1)

Lp.	Priorytet	Nazwa ogłoszenia	Treść	Autor
1	Normalny	Rozpoczynamy zajęcia...	LITERATURA PODSTAWOWA Hobfoll, S. E. (2006). Stres, kultura i społeczność: Psychologia i filozofia stresu. Gdańsk: GWP. Terelak, J.F. (2008). Człowiek i stres: Konceptje, reakcje, radzenie sobie, modyfikatory. Bydgoszcz: Branta. Każdy ETAP może zawierać następujące materiały: Lektura , Zarys, Wykład Towarzyszący, Wykład Niezależny OCENIANIE ZADANIA STUDENTA Notatnik (70% oceny) & Egzamin (30% oceny) KONSULTACJE kaniasty@iup.edu / krys.kaniasty (SKYPE) (szczegóły zostały opisane w Syllabusie (A 0.0), zamieszczony 13 lutego 2012) UDANEGO KURSU KK	Janusz Kowal

ZASOBY/PLIKI (2)

Lp.	Priorytet	Nazwa zasobu	Opis	Autor
1	Normalny	ETAP 1 - 1.1 Lektura Terelak	Książka dostępna w czytelni Instytutu	Janusz Kowal
2	Normalny	ETAP 1 - 1.2 Wykład towarzyszący	ETAP 1 - Wykład via KK do Rozdziału 1 Terelaka	Janusz Kowal

ZADANIA OTWARTE (1)

Lp.	Nazwa zadania	Opis	Status zaliczenia	Ocena
1	Notatnik etapu 4	Proszę o wysłanie NOTATNIKÓW do mnie bezpośrednio na kaniasty@iup.edu. Dziękuję.	nieznany	

Uruchom aby przejść do forum

Forum

Kalendarz

Dodaj zasób

Import wyników szkoleń offline

Powrót

Informacja

Aby uruchomić kurs, egzamin lub ankietę należy kliknąć na przycisk
4ses/servlet/MainServlet?wbts:page=core.start

STATUS UKOŃCZENIA

☐ nierozpoczęty - Szkolenie nie zostało uruchomione przez kursanta.

STATUS ZALICZENIA

☐ nieznany - Status zaliczenia jest nieznany lub szkolenie nie jest oceniane

Uniwersytet Opolski - e-Learning 6.1 - Mozilla Firefox
Plik Edycja Widok Historia Zakładki Narzędzia Pomoc
Uniwersytet Opolski - e-Learning 6.1

estudia.uni.opole.pl/4ses/serwet/MainServlet?wbts:page=communication.forum.list&id_training=100000001368&id_forum_group=100000000980&moc

Dzisiaj jest: środa, 26 września 2012

Użytkownik: Stress Testowy Wyloguj

Tutaj jesteś: Komunikacja » Lista forum

Wyszukiwarka
Szukaj: OK
Zaawansowane...

Ostatnie artykuły
O platformie E-learning
Wszystkie artykuły

Aktualności
ePlatforma już jest !!!
Nowa platforma eLearningowa
więcej...
Uniwersytecki System Obsługi Studiów
USOS jak podaje Wikipedia jest to (...) system informatyczny służący do zarządzania tokiem studiów w szkole wyższej (...).
więcej...
Wszystkie aktualności

Forum
Grupy forum » Test Stresu

Filtry/Wyszukiwanie
Szukaj: OK

	Zablokowany	Temat	Autor tematu	Odpowiedzi	Wyświetlany	Ostatnia odpowiedź
1	<input type="checkbox"/>	Pierwszy temat forum	Janusz Kowal	3	13	2012-04-03 14:51:55

☐ Zaznacz/Odznacz wszystkie
Czynność:

Możliwość dodania własnego wątku forum

Kalendarz
Wrzesień 2012
Pn Wt Śr Cz Pt So Ni
3 4 5 6 7 8 9
10 11 12 13 14 15 16
17 18 19 20 21 22 23
24 25 26 27 28 29 30
Legenda
Aktualny dzień
Wybrany dzień
Wydarzenia
Moje ścieżki szkoleniowe
Test Stresu

Uniwersytet Opolski - e-Learning 6.1 - Mozilla Firefox
Plik Edycja Widok Historia Zakładki Narzędzia Pomoc
Uniwersytet Opolski - e-Learning 6.1

estudia.uni.opole.pl/4ses/serwet/MainServlet?wbts:page=communication.forum.reply&id_forum=10000000013&id_forum_group=100000000980&t

Dzisiaj jest: środa, 26 września 2012

Użytkownik: Stress Testowy Wyloguj

Tutaj jesteś: Komunikacja » Lista forum » Odpowiedzi

Wyszukiwarka
Szukaj: OK
Zaawansowane...

Ostatnie artykuły
O platformie E-learning
Wszystkie artykuły

Aktualności
ePlatforma już jest !!!
Nowa platforma eLearningowa
więcej...
Uniwersytecki System Obsługi Studiów
USOS jak podaje Wikipedia jest to (...) system informatyczny służący do zarządzania tokiem studiów w szkole wyższej (...).
więcej...
Wszystkie aktualności

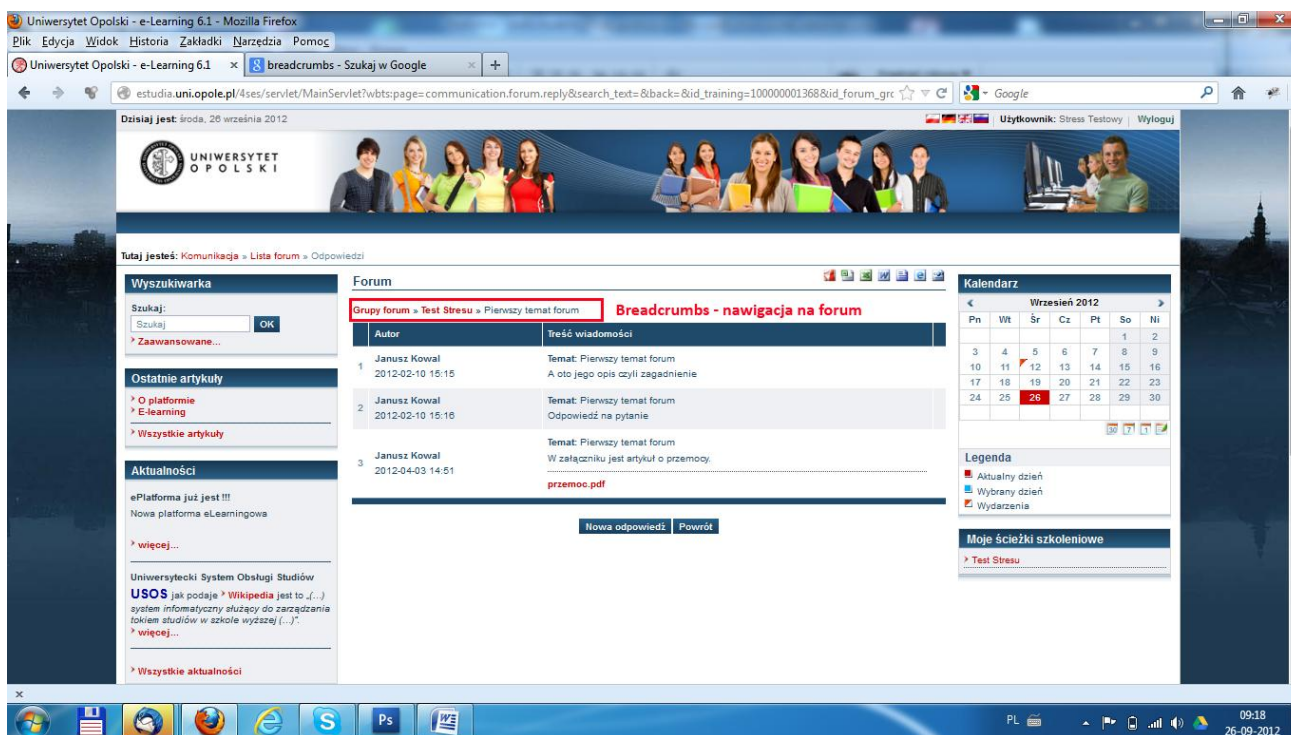
Forum
Grupy forum » Test Stresu » Pierwszy temat forum

Autor	treść wiadomości
1 Janusz Kowal 2012-02-10 15:15	Temat: Pierwszy temat forum A oto jego opis czyli zagadnienie
2 Janusz Kowal 2012-02-10 15:16	Temat: Pierwszy temat forum Odpowiedź na pytanie
3 Janusz Kowal 2012-04-03 14:51	Temat: Pierwszy temat forum W załączniku jest artykuł o przemoc. przemoc.pdf

Dodaj własną wypowiedź

Wypowiedzi do tematu

Kalendarz
Wrzesień 2012
Pn Wt Śr Cz Pt So Ni
3 4 5 6 7 8 9
10 11 12 13 14 15 16
17 18 19 20 21 22 23
24 25 26 27 28 29 30
Legenda
Aktualny dzień
Wybrany dzień
Wydarzenia
Moje ścieżki szkoleniowe
Test Stresu



Ważne: Duża aktywność na forum jest dobrze oceniana przez wykładowcę.

3. Uwagi końcowe

Podczas pracy na platformie, bardzo często używane będą wszelkiego rodzaju formularze w których należy umieszczać swoje dane. Każdy element takiego formularza jeśli w opisie posiada gwiazdkę (*) musi być bezwzględnie wypełniony inaczej nie uda się zakończyć powodzeniem takiej operacji.

Platforma posługuje się w komunikacji z uczestnikami kursu adresami e-mail z domeny uni.opole.pl. Z tego powodu, konieczne jest posługiwanie się na bieżąco tym adresem e-mail (indeks@student.uni.opole.pl). Na ten adres otrzymacie Państwo pierwsze powiadomienie o przypisaniu, jako uczestnika, do kursu learningowego. Można w konfiguracji uniwersyteckiego konta e-mail uruchomić przekierowanie wiadomości na prywatny adres e-mail z którego korzystacie codziennie. Wtedy informacja która jest adresowana na adres indeks@student.uni.opole.pl znajdzie się na skrzynce pocztowej prywatnej. Jak to zrobić, proszę zapoznać się z artykułem pt. „Przekierowanie adresu e-mail”.

Wszelkie uwagi techniczne, odnośnie działania lub nie platformy, proszę zgłaszać Administratorowi kursów Instytutu Psychologii najlepiej na adres e-mail jkowal@uni.opole.pl.